

BOLETIM EPIDEMIOLÓGICO

COVID-19: Doença causada pelo coronavírus – 19

sexta-feira, 23 de dezembro de 2022



CENÁRIO EM MINAS GERAIS - COVID-19

Total de Casos Confirmados

4.040.833

Casos Recuperados

3.907.228

Óbitos Confirmados

64.320

Fonte: Painel COVID-19 MG. Dados parciais, sujeitos a alterações.

Elaboração: Assessoria de Informação/SES/MG

TOTAL DE CASOS CONFIRMADOS: soma dos casos confirmados que não evoluíram para óbito e dos óbitos confirmados por COVID-19.

CASOS RECUPERADOS: casos confirmados de COVID-19 que receberam alta hospitalar e/ou cumpriram isolamento domiciliar.

ÓBITOS CONFIRMADOS: óbitos confirmados para COVID-19.



Nº de Casos Confirmados nas Últimas 24h*

10.118



Nº de Óbitos Confirmados nas Últimas 24h*

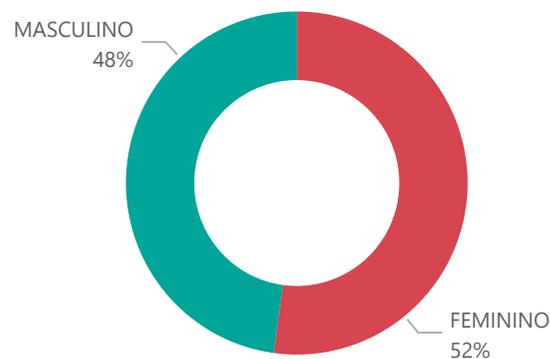
35

Observações: o número de casos e óbitos confirmados nas últimas 24h pode não retratar a ocorrência de novos casos no período, mas o total de notificações à SES/MG nas últimas 24h. O quantitativo de óbitos confirmados nas últimas 24h está sujeito à atualização do SIVEP-Gripe, sujeito a instabilidades do sistema.

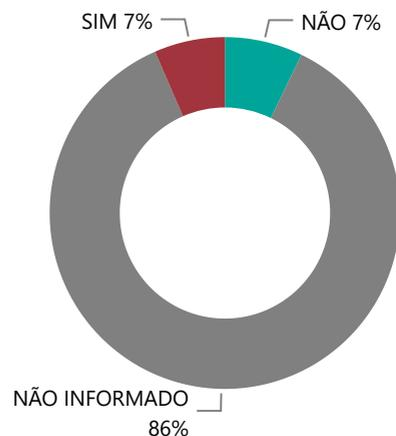
1

PERFIL EPIDEMIOLÓGICO DOS CASOS CONFIRMADOS DE COVID-19 QUE NÃO EVOLUÍRAM PARA ÓBITO, MG, 2020-2022

Quantidade de Casos por Sexo

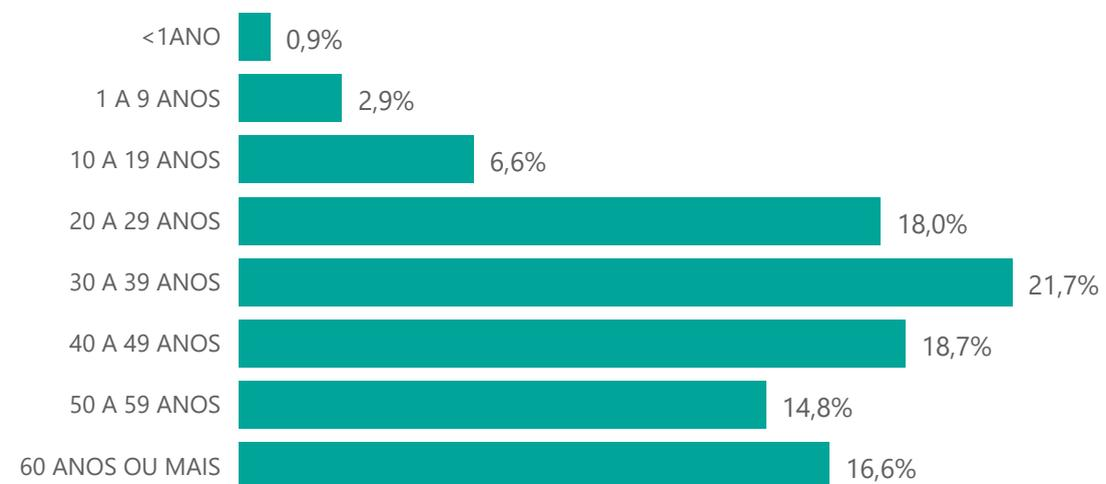


Apresenta Fator de Risco (Comorbidade*)

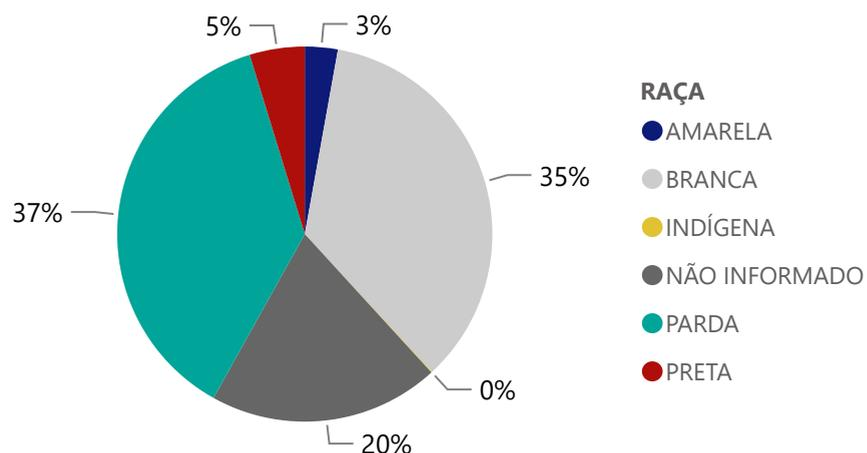


*Dados parciais, aguardando atualização dos municípios.

Quantidade de casos por Faixa Etária



Notificações por Raça



Municípios Afetados



2

DADOS DE HOSPITALIZAÇÃO E ISOLAMENTO DOMICILIAR DOS CASOS CONFIRMADOS DE COVID-19, MG, 2020-2021

Internados*



214.753

Isolamento Domiciliar



3.826.080

*Casos confirmados de COVID-19 que precisaram de internação hospitalar na rede pública ou privada de Minas Gerais.

Dados cumulativos, registrados desde o início da pandemia.

Fonte: Painel COVID-19 MG.

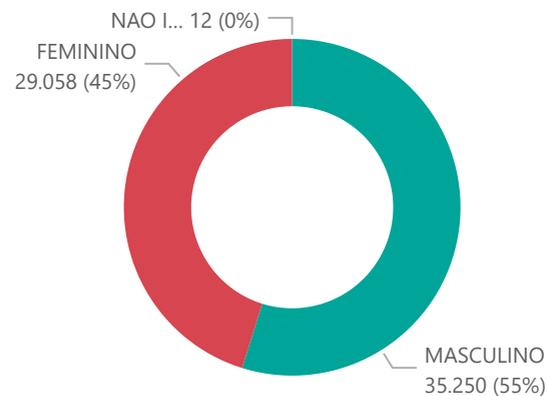
Dados parciais, sujeitos a alterações.

Elaboração: Assessoria de Informação/SES-MG

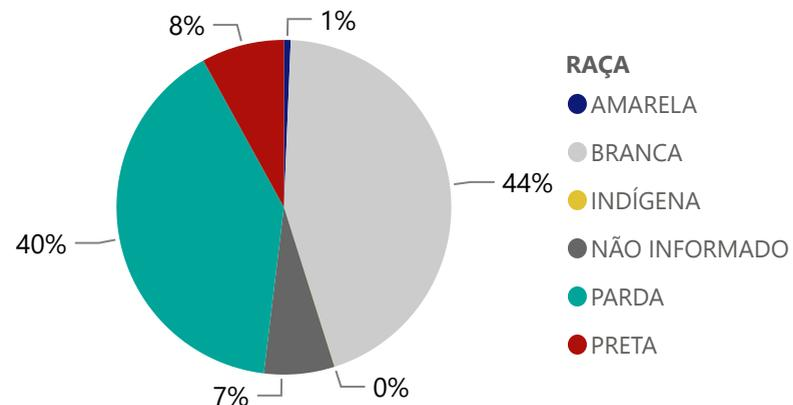
Fonte: E-SUS VE; SIVEP-Gripe. Dados parciais, sujeitos a alterações.



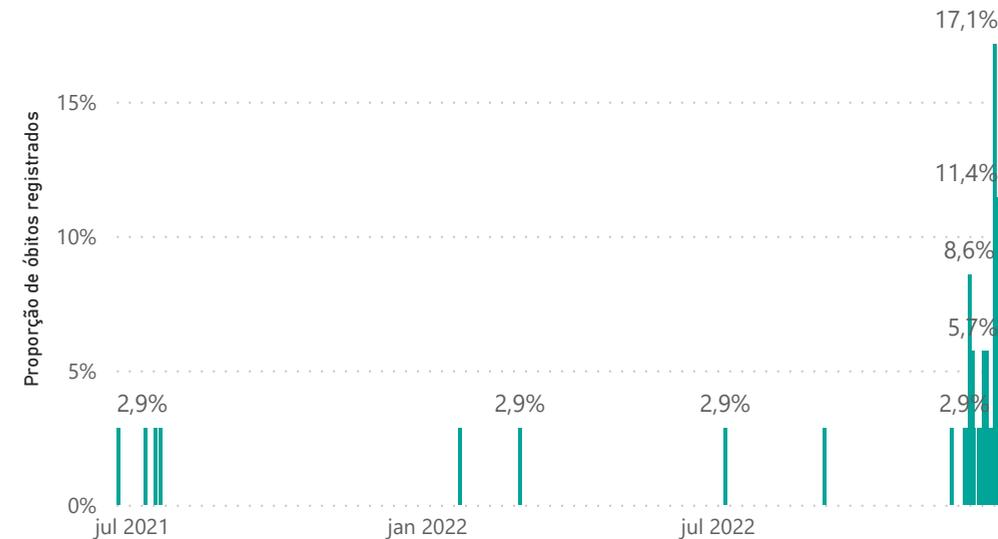
Quantidade de Óbitos por Sexo



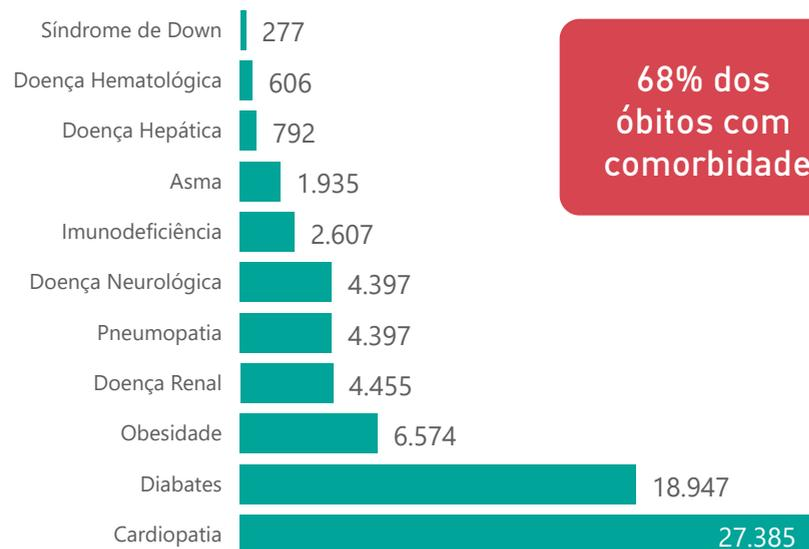
Notificações por Raça



Óbitos Registrados nas Últimas 24 Horas, por Data de Ocorrência



Comorbidade*



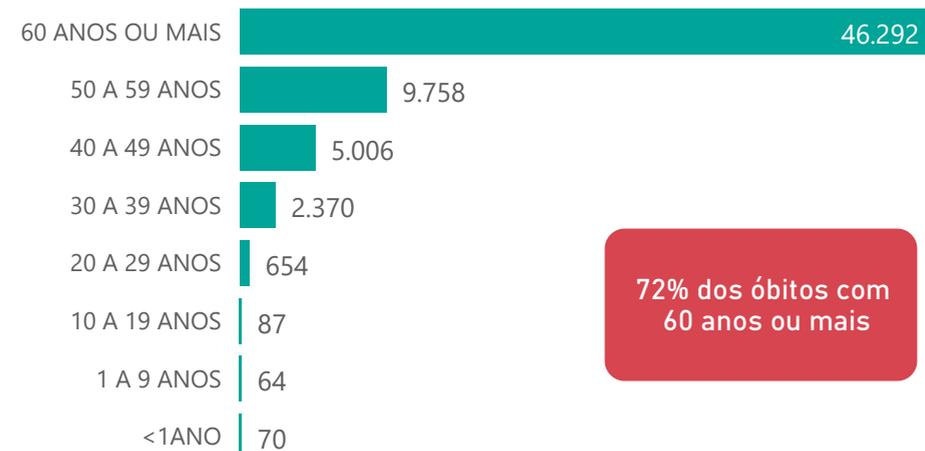
68% dos óbitos com comorbidade

1,6%

Nº de Municípios com Óbitos



Quantidade de Óbitos por Faixa Etária



72% dos óbitos com 60 anos ou mais

*Os casos que evoluíram a óbito podem ter mais de uma comorbidade.

DISTRIBUIÇÃO DE CASOS E ÓBITOS CONFIRMADOS DA COVID-19 SEGUNDO LOCAL DE RESIDÊNCIA, MINAS GERAIS, 2020-2021-2022

| Local de Residência | Casos | Óbitos SIVEP |
|------------------------|---------|--------------|
| ABADIA DOS DOURADOS | 1.918 | 20 |
| ABAETE | 4.017 | 48 |
| ABRE CAMPO | 2.138 | 19 |
| ACAIACA | 292 | 12 |
| ACUCENA | 918 | 39 |
| AGUA BOA | 1.177 | 15 |
| AGUA COMPRIDA | 549 | 9 |
| AGUANIL | 1.297 | 8 |
| AGUAS FORMOSAS | 1.758 | 38 |
| AGUAS VERMELHAS | 573 | 13 |
| AIMORES | 3.925 | 91 |
| AIURUOCA | 1.147 | 15 |
| ALAGOA | 701 | 9 |
| ALBERTINA | 839 | 12 |
| ALEM PARAIBA | 7.754 | 173 |
| ALFENAS | 24.333 | 260 |
| ALFREDO VASCONCELOS | 1.620 | 16 |
| ALMENARA | 7.377 | 71 |
| ALPERCATA | 589 | 26 |
| ALPINOPOLIS | 4.726 | 52 |
| ALTEROSA | 2.262 | 42 |
| ALTO CAPARAO | 685 | 10 |
| ALTO JEQUITIBA | 1.517 | 16 |
| ALTO RIO DOCE | 1.289 | 33 |
| ALVARENGA | 715 | 7 |
| ALVINOPOLIS | 2.548 | 25 |
| ALVORADA DE MINAS | 547 | 4 |
| AMPARO DO SERRA | 441 | 13 |
| ANDRADAS | 7.982 | 143 |
| ANDRELANDIA | 206 | 19 |
| ANGELANDIA | 600 | 4 |
| ANTONIO CARLOS | 2.320 | 22 |
| ANTONIO DIAS | 969 | 29 |
| ANTONIO PRADO DE MINAS | 384 | 6 |
| ARACAI | 309 | 2 |
| ARACITABA | 109 | 11 |
| ARACUAI | 4.205 | 63 |
| ARAGUARI | 33.338 | 526 |
| ARANTINA | 687 | 7 |
| ARAPONGA | 989 | 16 |
| ARAPORA | 2.877 | 44 |
| ARAPUA | 463 | 3 |
| ARAUJOS | 947 | 15 |
| ARAXA | 39.965 | 309 |
| ARCEBURGO | 2.578 | 37 |
| ARCOS | 10.137 | 159 |
| AREADO | 3.661 | 35 |
| ARGIRITA | 766 | 15 |
| ARICANDUVA | 450 | 5 |
| ARINOS | 3.086 | 31 |
| ASTOLFO DUTRA | 2.425 | 34 |
| ATALEIA | 1.530 | 12 |
| AUGUSTO DE LIMA | 327 | 12 |
| BAEPENDI | 3.873 | 38 |
| BALDIM | 925 | 25 |
| BAMBUI | 6.155 | 42 |
| BANDEIRA | 748 | 12 |
| BANDEIRA DO SUL | 1.423 | 17 |
| BARAO DE COCAIS | 8.024 | 85 |
| BARAO DE MONTE ALTO | 387 | 16 |
| BARBACENA | 19.667 | 366 |
| BARRA LONGA | 702 | 14 |
| BARROSO | 5.951 | 74 |
| BELA VISTA DE MINAS | 1.308 | 26 |
| BELMIRO BRAGA | 999 | 6 |
| BELO HORIZONTE | 465.309 | 8.251 |
| BELO ORIENTE | 3.672 | 83 |
| BELO VALE | 1.723 | 20 |
| BERILO | 584 | 3 |
| BERIZAL | 423 | 3 |
| BERTOPO LIS | 887 | 6 |
| BETIM | 55.464 | 1.467 |
| BIAS FORTES | 610 | 4 |
| BICAS | 4.044 | 56 |
| BIQUINHAS | 425 | 4 |
| BOA ESPERANCA | 9.065 | 154 |
| BOCAINA DE MINAS | 882 | 7 |
| BOCAIUVA | 5.061 | 81 |
| BOM DESPACHO | 12.887 | 137 |
| BOM JARDIM DE MINAS | 1.499 | 8 |
| BOM JESUS DA PENHA | 1.364 | 21 |
| BOM JESUS DO AMPARO | 640 | 9 |
| BOM JESUS DO GALHO | 1.026 | 42 |
| BOM REPOUSO | 2.645 | 35 |
| BOM SUCESSO | 2.485 | 35 |
| BONFIM | 1.004 | 21 |
| BONFINOPOLIS DE MINAS | 960 | 15 |
| BONITO DE MINAS | 379 | 5 |
| BORDA DA MATA | 5.995 | 66 |
| BOTELHOS | 4.141 | 37 |
| BOTUMIRIM | 1.015 | 5 |
| BRAS PIRES | 727 | 11 |
| BRASILANDIA DE MINAS | 3.443 | 31 |
| BRASILIA DE MINAS | 2.182 | 18 |
| BRAUNAS | 488 | 12 |
| BRAZOPOLIS | 2.077 | 40 |
| BRUMADINHO | 8.385 | 113 |
| BUENO BRANDAO | 2.445 | 40 |
| BUENOPOLIS | 1.112 | 20 |
| BUGRE | 380 | 14 |
| BURITIS | 6.412 | 57 |
| BURITIZEIRO | 3.777 | 43 |
| CABECEIRA GRANDE | 975 | 9 |
| CABO VERDE | 2.574 | 23 |
| CACHOEIRA DA PRATA | 226 | 16 |
| CACHOEIRA DE MINAS | 2.582 | 21 |
| CACHOEIRA DE PAJEU | 691 | 11 |
| CACHOEIRA DOURADA | 633 | 2 |
| CAETANOPOLIS | 1.917 | 23 |
| CAETE | 3.406 | 84 |
| CAIANA | 304 | 7 |
| CAJURI | 734 | 11 |
| CALDAS | 2.294 | 43 |
| CAMACHO | 356 | 2 |
| CAMANDUCAIA | 5.541 | 90 |
| CAMBUI | 9.349 | 69 |
| CAMBUQUIRA | 2.179 | 39 |
| CAMPANARIO | 410 | 6 |
| CAMPANHA | 4.319 | 73 |
| CAMPESTRE | 6.000 | 52 |
| CAMPINA VERDE | 3.709 | 41 |
| CAMPO AZUL | 524 | 5 |
| CAMPO BELO | 17.584 | 250 |
| CAMPO DO MEIO | 2.772 | 19 |
| CAMPO FLORIDO | 1.783 | 19 |
| CAMPOS ALTOS | 2.810 | 30 |
| CAMPOS GERAIS | 5.890 | 50 |
| CANA VERDE | 679 | 10 |
| CANAA | 906 | 5 |
| CANAPOLIS | 2.878 | 35 |
| CANDEIAS | 2.244 | 33 |
| CANTAGALO | 618 | 8 |
| CAPARAO | 621 | 7 |
| CAPELA NOVA | 496 | 6 |
| CAPELINHA | 6.326 | 36 |
| CAPETINGA | 1.915 | 39 |
| CAPIM BRANCO | 1.640 | 22 |
| CAPINOPOLIS | 4.507 | 60 |
| CAPITAO ANDRADE | 1.076 | 27 |
| CAPITAO ENEAS | 2.501 | 30 |
| CAPITOLIO | 3.649 | 43 |
| CAPUTIRA | 1.591 | 23 |

| Local de Residência | Casos | Óbitos |
|-----------------------------|--------|--------|
| CARAI | 1.734 | 23 |
| CARANAIBA | 331 | 4 |
| CARANDAI | 4.024 | 59 |
| CARANGOLA | 6.553 | 136 |
| CARATINGA | 13.936 | 328 |
| CARBONITA | 1.433 | 8 |
| CAREACU | 1.265 | 17 |
| CARLOS CHAGAS | 3.824 | 38 |
| CARMESIA | 274 | 1 |
| CARMO DA CACHOEIRA | 2.019 | 25 |
| CARMO DA MATA | 1.413 | 13 |
| CARMO DE MINAS | 1.782 | 31 |
| CARMO DO CAJURU | 1.557 | 63 |
| CARMO DO PARANAIBA | 5.253 | 131 |
| CARMO DO RIO CLARO | 6.229 | 79 |
| CARMOPO LIS DE MINAS | 5.372 | 62 |
| CARNEIRINHO | 3.547 | 55 |
| CARRANCAS | 1.188 | 10 |
| CARVALHOPOLIS | 960 | 9 |
| CARVALHOS | 621 | 5 |
| CASA GRANDE | 320 | 4 |
| CASCALHO RICO | 707 | 4 |
| CASSIA | 3.239 | 72 |
| CATAGUASES | 16.809 | 298 |
| CATAS ALTAS | 860 | 13 |
| CATAS ALTAS DA NORUEGA | 354 | 5 |
| CATUJI | 842 | 9 |
| CATUTI | 532 | 5 |
| CAXAMBU | 4.224 | 68 |
| CEDRO DO ABAETE | 153 | 1 |
| CENTRAL DE MINAS | 747 | 38 |
| CENTRALINA | 2.058 | 53 |
| CHACARA | 270 | 11 |
| CHALE | 1.529 | 13 |
| CHAPADA DO NORTE | 749 | 3 |
| CHAPADA GAUCHA | 2.265 | 22 |
| CHIADOR | 597 | 9 |
| CIPOTANEA | 964 | 26 |
| CLARAVAL | 1.083 | 4 |
| CLARO DOS POCOES | 1.316 | 12 |
| CLAUDIO | 4.283 | 71 |
| COIMBRA | 982 | 13 |
| COLUNA | 969 | 12 |
| COMENDADOR GOMES | 621 | 5 |
| COMERCINHO | 596 | 6 |
| CONCEICAO DA APARECIDA | 1.619 | 12 |
| CONCEICAO DA BARRA DE MINAS | 742 | 8 |
| CONCEICAO DAS ALAGOAS | 6.470 | 158 |
| CONCEICAO DAS PEDRAS | 405 | 5 |
| CONCEICAO DE IPANEMA | 691 | 5 |
| CONCEICAO DO MATO DENTRO | 4.780 | 39 |
| CONCEICAO DO PARA | 731 | 11 |
| CONCEICAO DO RIO VERDE | 2.485 | 30 |
| CONCEICAO DOS OUROS | 1.794 | 39 |
| CONEGO MARINHO | 387 | 4 |
| CONFINS | 550 | 19 |
| CONGONHAL | 2.916 | 34 |
| CONGONHAS | 12.582 | 117 |
| CONGONHAS DO NORTE | 372 | 4 |
| CONQUISTA | 2.234 | 21 |
| CONSELHEIRO LAFAIETE | 26.219 | 325 |
| CONSELHEIRO PENNA | 3.704 | 70 |
| CONSOLACAO | 544 | 5 |
| CONTAGEM | 78.690 | 2.223 |
| COQUEIRAL | 1.583 | 28 |
| CORACAO DE JESUS | 2.282 | 25 |
| CORDISBURGO | 414 | 21 |
| CORDISLANDIA | 614 | 4 |
| CORINTO | 3.307 | 64 |
| COROACI | 1.007 | 22 |
| COROMANDEL | 6.577 | 99 |
| CORONEL FABRICIANO | 21.385 | 384 |
| CORONEL MURTA | 782 | 10 |
| CORONEL PACHECO | 219 | 10 |
| CORONEL XAVIER CHAVES | 1.031 | 4 |
| CORREGO DANTA | 493 | 10 |
| CORREGO DO BOM JESUS | 1.283 | 8 |
| CORREGO FUNDO | 1.794 | 9 |
| CORREGO NOVO | 404 | 14 |
| COUTO DE MAGALHAES DE MINAS | 309 | 7 |
| CRISOLITA | 409 | 3 |
| CRISTAIS | 2.754 | 32 |
| CRISTALIA | 592 | 3 |
| CRISTIANO OTONI | 809 | 19 |
| CRISTINA | 1.685 | 11 |
| CRUCILANDIA | 1.431 | 12 |
| CRUZEIRO DA FORTALEZA | 935 | 8 |
| CRUZILIA | 3.204 | 54 |
| CUPARAQUE | 1.058 | 15 |
| CURRAL DE DENTRO | 1.111 | 18 |
| CURVELO | 9.348 | 307 |
| DATAS | 1.120 | 16 |
| DELFIN MOREIRA | 952 | 34 |
| DELFINOPOLIS | 1.991 | 16 |
| DELTA | 2.440 | 32 |
| DESCOBERTO | 361 | 12 |
| DESTERRO DE ENTRE RIOS | 1.161 | 12 |
| DESTERRO DO MELO | 664 | 3 |
| DIAMANTINA | 10.002 | 108 |
| DIOGO DE VASCONCELOS | 307 | 1 |
| DIONISIO | 660 | 20 |
| DIVINESIA | 969 | 11 |
| DIVINO | 2.560 | 46 |
| DIVINO DAS LARANJEIRAS | 510 | 16 |
| DIVINOLANDIA DE MINAS | 597 | 15 |
| DIVINOPOLIS | 44.063 | 749 |
| DIVISA ALEGRE | 872 | 10 |
| DIVISA NOVA | 1.221 | 16 |
| DIVISOPOLIS | 1.121 | 7 |
| DOM BOSCO | 859 | 9 |
| DOM CAVATI | 959 | 26 |
| DOM JOAQUIM | 850 | 7 |
| DOM SILVERIO | 1.017 | 19 |
| DOM VICOSO | 704 | 8 |
| DONA EUSEBIA | 1.949 | 21 |
| DORES DE CAMPOS | 2.161 | 38 |
| DORES DE GUANHAES | 840 | 10 |
| DORES DO INDAIA | 2.435 | 23 |
| DORES DO TURVO | 468 | 17 |
| DORESOPOLIS | 349 | 1 |
| DOURADOQUARA | 660 | 4 |
| DURANDE | 1.876 | 14 |
| ELOI MENDES | 5.985 | 65 |
| ENGENHEIRO CALDAS | 1.337 | 34 |
| ENGENHEIRO NAVARRO | 439 | 11 |
| ENTRE FOLHAS | 992 | 19 |
| ENTRE RIOS DE MINAS | 2.315 | 25 |
| ERVALIA | 3.404 | 40 |
| ESMERALDAS | 5.451 | 178 |
| ESPERA FELIZ | 3.695 | 53 |
| ESPINOSA | 3.342 | 48 |
| ESPIRITO SANTO DO DOURADO | 1.304 | 19 |
| ESTIVA | 3.566 | 31 |
| ESTRELA DALVA | 732 | 9 |
| ESTRELA DO INDAIA | 492 | 1 |
| ESTRELA DO SUL | 1.611 | 28 |
| EUGENOPOLIS | 2.121 | 24 |
| EWBANK DA CAMARA | 388 | 16 |
| EXTREMA | 19.028 | 146 |
| FAMA | 782 | 1 |
| FARIA LEMOS | 624 | 7 |
| FELICIO DOS SANTOS | 479 | 6 |

| Local de Residência | Casos | Óbitos |
|-----------------------|--------|--------|
| FELISBURGO | 1.859 | 18 |
| FELIXLANDIA | 3.118 | 37 |
| FERNANDES TOURINHO | 459 | 17 |
| FERROS | 819 | 17 |
| FERVEDOURO | 1.636 | 20 |
| FLORESTAL | 288 | 15 |
| FORMIGA | 25.133 | 316 |
| FORMOSO | 590 | 11 |
| FORTALEZA DE MINAS | 1.042 | 9 |
| FORTUNA DE MINAS | 327 | 3 |
| FRANCISCO BADARO | 308 | 7 |
| FRANCISCO DUMONT | 374 | 7 |
| FRANCISCO SA | 1.609 | 49 |
| FRANCISCOPO LIS | 628 | 3 |
| FREI GASPAR | 952 | 16 |
| FREI INOCENCIO | 1.180 | 33 |
| FREI LAGONEGRO | 283 | 5 |
| FRONTEIRA | 4.228 | 66 |
| FRONTEIRA DOS VALES | 1.022 | 11 |
| FRUTA DE LEITE | 361 | 3 |
| FRUTAL | 17.598 | 311 |
| FUNILANDIA | 619 | 12 |
| GALILEIA | 1.182 | 31 |
| GAMELEIRAS | 636 | 5 |
| GLAUCILANDIA | 457 | 7 |
| GOIABEIRA | 664 | 10 |
| GOIANA | 903 | 8 |
| GONCALVES | 1.253 | 10 |
| GONZAGA | 666 | 17 |
| GOUVEIA | 1.273 | 35 |
| GOVERNADOR VALADARES | 54.909 | 1.529 |
| GRAO MOGOL | 1.530 | 13 |
| GRUPIARA | 677 | 5 |
| GUANHAES | 5.241 | 54 |
| GUAPE | 2.937 | 50 |
| GUARACIABA | 1.192 | 35 |
| GUARACIAMA | 500 | 6 |
| GUARANESIA | 5.899 | 49 |
| GUARANI | 1.463 | 10 |
| GUARARA | 1.376 | 18 |
| GUARDA-MOR | 2.173 | 13 |
| GUAXUPE | 17.636 | 196 |
| GUIDOVAL | 1.412 | 23 |
| GUIMARANIA | 1.765 | 16 |
| GURINHATA | 2.136 | 40 |
| GURINHATA | 1.220 | 5 |
| HELIODORA | 1.398 | 20 |
| IAPU | 1.947 | 37 |
| IBERTIOGA | 791 | 16 |
| IBIA | 5.764 | 72 |
| IBIAI | 947 | 12 |
| IBIRACATU | 293 | 3 |
| IBIRACI | 2.192 | 31 |
| IBIRITE | 16.387 | 453 |
| IBITIURA DE MINAS | 1.175 | 7 |
| IBITURUNA | 744 | 1 |
| ICARAI DE MINAS | 870 | 6 |
| IGARAPE | 5.787 | 117 |
| IGARATINGA | 2.319 | 16 |
| IGUATAMA | 1.662 | 14 |
| IJACI | 1.174 | 20 |
| ILICINEA | 2.837 | 33 |
| IMBE DE MINAS | 777 | 12 |
| INCONFIDENTES | 1.996 | 12 |
| INDAIABIRA | 502 | 1 |
| INDIANOPOLIS | 1.554 | 9 |
| INGAI | 382 | 8 |
| INHAPIM | 3.253 | 79 |
| INHAUMA | 1.055 | 22 |
| INIMUTABA | 1.221 | 20 |
| IPABA | 2.172 | 66 |
| IPANEMA | 4.157 | 83 |
| IPATINGA | 51.884 | 992 |
| IPIACU | 1.401 | 8 |
| IPIUUNA | 2.688 | 45 |
| IRAI DE MINAS | 906 | 15 |
| ITABIRA | 34.947 | 420 |
| ITABIRINHA | 1.652 | 48 |
| ITABIRITO | 19.724 | 179 |
| ITACAMBIRA | 670 | 4 |
| ITACARAMBI | 1.106 | 19 |
| ITAGUARA | 4.955 | 39 |
| ITAPE | 613 | 7 |
| ITAJUBA | 24.072 | 484 |
| ITAMARANDIBA | 7.490 | 34 |
| ITAMARATI DE MINAS | 1.258 | 8 |
| ITAMBACURI | 1.830 | 32 |
| ITAMBE DO MATO DENTRO | 110 | 5 |
| ITAMOGI | 2.894 | 56 |
| ITAMONTE | 3.617 | 51 |
| ITANHANDU | 4.868 | 64 |
| ITANHOMI | 2.284 | 34 |
| ITAOBIM | 2.867 | 60 |
| ITAPAGIPE | 5.021 | 63 |
| ITAPECERICA | 4.735 | 47 |
| ITAPEVA | 2.669 | 40 |
| ITATIAIUCU | 2.328 | 35 |
| ITAU DE MINAS | 5.843 | 51 |
| ITAUNA | 24.329 | 302 |
| ITAVERAVA | 494 | 3 |
| ITINGA | 947 | 17 |
| ITUETA | 1.708 | 8 |
| ITUJUTABA | 38.726 | 530 |
| ITUMIRIM | 645 | 12 |
| ITURAMA | 12.985 | 265 |
| ITUTINGA | 594 | 5 |
| JABOTICATUBAS | 4.348 | 54 |
| JACINTO | 1.599 | 19 |
| JACUI | 1.790 | 45 |
| JACUTINGA | 4.647 | 61 |
| JAGUARAC | | |

DISTRIBUIÇÃO DE CASOS E ÓBITOS CONFIRMADOS DA COVID-19 SEGUNDO LOCAL DE RESIDÊNCIA, MINAS GERAIS, 2020-2021-2022

| Local de Residência | Casos | Óbitos |
|------------------------|--------|--------|
| LAGOA DOURADA | 2.025 | 15 |
| LAGOA FORMOSA | 4.169 | 71 |
| LAGOA GRANDE | 2.171 | 35 |
| LAGOA SANTA | 12.726 | 150 |
| LAJINHA | 3.673 | 50 |
| LAMBARI | 4.809 | 63 |
| LAMIM | 594 | 6 |
| LARANJAL | 1.696 | 31 |
| LASSANCE | 1.219 | 8 |
| LAVRAS | 31.463 | 211 |
| LEANDRO FERREIRA | 537 | 7 |
| LEME DO PRADO | 559 | 4 |
| LEOPOLDINA | 13.900 | 211 |
| LIBERDADE | 267 | 12 |
| LIMA DUARTE | 2.853 | 58 |
| LIMEIRA DO OESTE | 2.652 | 37 |
| LONTRA | 996 | 10 |
| LUISBURGO | 722 | 19 |
| LUISLANDIA | 426 | 3 |
| LUMINARIAS | 765 | 15 |
| LUZ | 6.144 | 41 |
| MACHACALIS | 850 | 14 |
| MACHADO | 10.679 | 117 |
| MADRE DE DEUS DE MINAS | 1.228 | 16 |
| MALACACHETA | 2.086 | 30 |
| MAMONAS | 722 | 8 |
| MANGA | 2.122 | 18 |
| MANHUACU | 10.668 | 258 |
| MANHUMIRIM | 3.627 | 56 |
| MANTENA | 4.600 | 85 |
| MAR DE ESPANHA | 2.780 | 46 |
| MARAVILHAS | 1.419 | 7 |
| MARIA DA FE | 3.105 | 51 |
| MARIANA | 17.100 | 112 |
| MARILAC | 665 | 13 |
| MARIO CAMPOS | 1.694 | 60 |
| MARIPA DE MINAS | 1.007 | 16 |
| MARLERIA | 684 | 21 |
| MARMELOPOLIS | 550 | 12 |
| MARTINHO CAMPOS | 3.335 | 47 |
| MARTINS SOARES | 721 | 13 |
| MATA VERDE | 824 | 10 |
| MATERLANDIA | 238 | 2 |
| MATEUS LEME | 9.927 | 102 |
| MATHIAS LOBATO | 590 | 14 |
| MATIAS BARBOSA | 3.979 | 67 |
| MATIAS CARDOSO | 647 | 12 |
| MATIPO | 2.831 | 44 |
| MATO VERDE | 2.119 | 17 |
| MATOZINHOS | 8.501 | 123 |
| MATUTINA | 591 | 7 |
| MEDEIROS | 495 | 2 |
| MEDINA | 1.993 | 36 |
| MENDES PIMENTEL | 1.223 | 13 |
| MERCES | 465 | 21 |
| MESQUITA | 610 | 10 |
| MINAS NOVAS | 1.874 | 26 |
| MINDURI | 518 | 11 |
| MIRABELA | 1.912 | 22 |
| MIRADOURO | 1.470 | 14 |
| MIRAI | 2.960 | 20 |
| MIRAVANIA | 312 | 2 |
| MOEDA | 414 | 15 |
| MOEMA | 2.057 | 14 |
| MONJOLOS | 63 | 3 |
| MONSENHOR PAULO | 1.892 | 10 |
| MONTALVANIA | 2.321 | 20 |
| MONTE ALEGRE DE MINAS | 3.030 | 46 |
| MONTE AZUL | 2.619 | 37 |
| MONTE BELO | 3.006 | 40 |
| MONTE CARMELO | 12.816 | 205 |
| MONTE FORMOSO | 391 | 8 |
| MONTE SANTO DE MINAS | 5.364 | 72 |
| MONTE SIAO | 7.276 | 46 |
| MONTES CLAROS | 96.274 | 1.092 |
| MONTEZUMA | 737 | 6 |
| MORADA NOVA DE MINAS | 1.801 | 12 |
| MORRO DA GARÇA | 324 | 10 |
| MORRO DO PILAR | 209 | 5 |
| MUNHOZ | 1.122 | 17 |
| MURIAE | 17.996 | 377 |
| MUTUM | 4.051 | 52 |
| MUZAMBINHO | 6.584 | 51 |
| NACIP RAYDAN | 546 | 10 |
| NANUQUE | 7.851 | 136 |
| NAQUE | 865 | 26 |
| NATALANDIA | 674 | 8 |
| NATERCIA | 1.149 | 9 |
| NAZARENO | 1.102 | 14 |
| NEPOMUCENO | 5.616 | 55 |
| NINHEIRA | 1.092 | 9 |
| NOVA BELEM | 677 | 15 |
| NOVA ERA | 4.742 | 58 |
| NOVA LIMA | 35.049 | 279 |
| NOVA MODICA | 624 | 17 |
| NOVA PONTE | 3.180 | 37 |
| NOVA PORTEIRINHA | 897 | 11 |
| NOVA RESENDE | 3.996 | 36 |
| NOVA SERRANA | 9.980 | 247 |
| NOVA UNIAO | 796 | 11 |
| NOVO CRUZEIRO | 2.206 | 36 |
| NOVO ORIENTE DE MINAS | 895 | 20 |
| NOVORIZONTE | 521 | 5 |
| OLARIA | 162 | 4 |
| OLHOS-D'AGUA | 388 | 6 |
| OLIMPIO NORONHA | 575 | 4 |
| OLIVEIRA | 6.272 | 89 |
| OLIVEIRA FORTES | 272 | 4 |
| ONCA DE PITANGUI | 431 | 6 |
| ORATORIOS | 509 | 15 |
| ORIZANIA | 810 | 14 |
| OURO BRANCO | 9.452 | 67 |
| OURO FINO | 8.108 | 84 |
| OURO PRETO | 12.757 | 144 |
| OURO VERDE DE MINAS | 495 | 10 |
| PADRE CARVALHO | 645 | 8 |
| PADRE PARAISO | 1.572 | 28 |
| PAI PEDRO | 403 | 3 |
| PAINEIRAS | 691 | 7 |
| PAINS | 1.855 | 10 |
| PAIVA | 371 | 4 |
| PALMA | 1.171 | 17 |
| PALMOPOLIS | 556 | 13 |
| PAPAGAIOS | 3.329 | 23 |
| PARA DE MINAS | 16.428 | 293 |
| PARACATU | 17.545 | 291 |
| PARAGUACU | 7.047 | 60 |
| PARAISOPOLIS | 4.965 | 71 |
| PARAOPEBA | 4.257 | 38 |
| PASSA QUATRO | 3.498 | 53 |
| PASSA TEMPO | 1.058 | 9 |
| PASSABEM | 191 | 6 |
| PASSA-VINTE | 270 | 6 |
| PASSOS | 29.343 | 398 |
| PATIS | 471 | |
| PATOS DE MINAS | 39.072 | 630 |
| PATROCINIO | 17.231 | 268 |
| PATROCINIO DO MURIAE | 622 | 12 |
| PAULA CANDIDO | 1.466 | 10 |
| PAULISTAS | 670 | 5 |
| PAVAO | 1.104 | 12 |
| PECANHA | 1.757 | 27 |
| PEDRA AZUL | 2.497 | 49 |

| Local de Residência | Casos | Óbitos |
|------------------------------|--------|--------|
| PEDRA BONITA | 721 | 8 |
| PEDRA DO ANTA | 475 | 7 |
| PEDRA DO INDAIA | 954 | 8 |
| PEDRA DOURADA | 458 | 3 |
| PEDRALVA | 1.993 | 19 |
| PEDRAS DE MARIA DA CRUZ | 194 | 16 |
| PEDRINOPOLIS | 995 | 12 |
| PEDRO LEOPOLDO | 8.770 | 221 |
| PEDRO TEIXEIRA | 25 | |
| PEQUERI | 501 | 10 |
| PEQUI | 582 | 10 |
| PERDIGAO | 2.547 | 20 |
| PERDIZES | 4.504 | 31 |
| PERDOES | 5.667 | 48 |
| PERIQUITO | 856 | 27 |
| PESCADOR | 861 | 6 |
| PIAU | 437 | 15 |
| PIEDADE DE CARATINGA | 1.352 | 26 |
| PIEDADE DE PONTE NOVA | 348 | 9 |
| PIEDADE DO RIO GRANDE | 931 | 13 |
| PIEDADE DOS GERAIS | 83 | 9 |
| PIMENTA | 2.176 | 23 |
| PINGO-D'AGUA | 616 | 15 |
| PINTOPOLIS | 442 | 5 |
| PIRACEMA | 117 | 19 |
| PIRAJUBA | 1.283 | 29 |
| PIRANGA | 1.485 | 38 |
| PIRANGUCU | 1.333 | 19 |
| PIRANGUINHO | 1.999 | 49 |
| PIRAPETINGA | 5.034 | 37 |
| PIRAPORA | 12.740 | 116 |
| PIRAUBA | 2.373 | 31 |
| PITANGUI | 3.666 | 108 |
| PIUMHI | 11.010 | 143 |
| PLANURA | 2.972 | 52 |
| POCO FUNDO | 5.046 | 22 |
| POCOS DE CALDAS | 33.283 | 607 |
| POCRANE | 1.111 | 14 |
| POMPEU | 5.790 | 66 |
| PONTE NOVA | 10.755 | 226 |
| PONTO CHIQUE | 664 | 16 |
| PONTO DOS VOLANTES | 994 | 24 |
| PORTEIRINHA | 6.152 | 74 |
| PORTO FIRME | 1.300 | 17 |
| POTE | 1.742 | 24 |
| POUSO ALEGRE | 43.565 | 507 |
| POUSO ALTO | 1.654 | 29 |
| PRADOS | 1.496 | 22 |
| PRATA | 6.528 | 114 |
| PRATAPOLIS | 2.787 | 35 |
| PRATINHA | 605 | 5 |
| PRESIDENTE BERNARDES | 768 | 9 |
| PRESIDENTE JUSCELINO | 319 | 8 |
| PRESIDENTE KUBITSCHKE | 479 | 8 |
| PRESIDENTE OLEGARIO | 3.186 | 35 |
| PRUDENTE DE MORAIS | 938 | 25 |
| QUARTEL GERAL | 459 | 5 |
| QUELUZITO | 427 | 5 |
| RAPOSOS | 4.373 | 48 |
| RAUL SOARES | 4.598 | 66 |
| RECREIO | 1.908 | 26 |
| REDUTO | 815 | 17 |
| RESENDE COSTA | 1.720 | 23 |
| RESPLENDOR | 3.551 | 74 |
| RESSAQUINHA | 966 | 11 |
| RIACHINHO | 1.709 | 10 |
| RIACHO DOS MACHADOS | 905 | 8 |
| RIBEIRAO DAS NEVES | 28.356 | 944 |
| RIBEIRAO VERMELHO | 1.147 | 14 |
| RIO ACIMA | 1.807 | 33 |
| RIO CASCA | 1.863 | 52 |
| RIO DO PRADO | 751 | 8 |
| RIO DOCE | 496 | 10 |
| RIO ESPERA | 637 | 14 |
| RIO MANSO | 1.113 | 11 |
| RIO NOVO | 704 | 30 |
| RIO PARANAIBA | 3.652 | 30 |
| RIO PARDO DE MINAS | 1.915 | 11 |
| RIO PIRACICABA | 3.485 | 31 |
| RIO POMBA | 1.095 | 42 |
| RIO PRETO | 1.453 | 6 |
| RIO VERMELHO | 1.188 | 8 |
| RITAPOLIS | 977 | 15 |
| ROCHEDO DE MINAS | 268 | 4 |
| RODEIRO | 1.640 | 21 |
| ROMARIA | 1.991 | 11 |
| ROSARIO DA LIMEIRA | 408 | 7 |
| RUBELITA | 631 | 3 |
| RUBIM | 2.211 | 27 |
| SABARA | 14.945 | 270 |
| SABINOPOLIS | 1.553 | 24 |
| SACRAMENTO | 9.768 | 88 |
| SALINAS | 6.474 | 64 |
| SALTO DA DIVISA | 964 | 21 |
| SANTA BARBARA | 7.250 | 54 |
| SANTA BARBARA DO LESTE | 970 | 32 |
| SANTA BARBARA DO MONTE VERDE | 543 | 12 |
| SANTA BARBARA DO TUGURIO | 464 | 8 |
| SANTA CRUZ DE MINAS | 2.371 | 24 |
| SANTA CRUZ DE SALINAS | 292 | 3 |
| SANTA CRUZ DO ESCALVADO | 736 | 9 |
| SANTA EFIGENIA DE MINAS | 967 | 13 |
| SANTA FE DE MINAS | 363 | 3 |
| SANTA HELENA DE MINAS | 1.255 | 7 |
| SANTA JULIANA | 1.921 | 53 |
| SANTA LUZIA | 14.222 | 592 |
| SANTA MARGARIDA | 1.616 | 42 |
| SANTA MARIA DE ITABIRA | 1.985 | 44 |
| SANTA MARIA DO SALTO | 1.006 | 20 |
| SANTA MARIA DO SUACUI | 1.462 | 27 |
| SANTA RITA DE CALDAS | 1.851 | 38 |
| SANTA RITA DE IBITIPOCA | 581 | 4 |
| SANTA RITA DE JACUTINGA | 1.391 | 12 |
| SANTA RITA DE MINAS | 1.019 | 17 |
| SANTA RITA DO ITUETO | 1.320 | 12 |
| SANTA RITA DO SAPUCAI | 8.595 | 86 |
| SANTA ROSA DA SERRA | 381 | 6 |
| SANTA VITORIA | 8.175 | 75 |
| SANTANA DA VARGEM | 1.305 | 13 |
| SANTANA DE CATAGUASES | 1.600 | 9 |
| SANTANA DE PIRAPAMA | 948 | 22 |
| SANTANA DO DESERTO | 727 | 18 |
| SANTANA DO GARAMBEU | 316 | 5 |
| SANTANA DO JACARE | 1.178 | 11 |
| SANTANA DO MANHUACU | 1.678 | 19 |
| SANTANA DO PARAISO | 7.844 | 126 |
| SANTANA DO RIACHO | 1.169 | 7 |
| SANTANA DOS MONTES | 303 | |
| SANTO ANTONIO DO AMPARO | 2.475 | 21 |
| SANTO ANTONIO DO AVENTUREIRO | 1.281 | 21 |
| SANTO ANTONIO DO GRAMA | 828 | 10 |
| SANTO ANTONIO DO ITAMBE | 406 | 1 |
| SANTO ANTONIO DO JACINTO | 1.474 | 15 |
| SANTO ANTONIO DO MONTE | 7.465 | 97 |
| SANTO ANTONIO DO RETIRO | 586 | 1 |
| SANTO ANTONIO DO RIO ABAIXO | 135 | 4 |
| SANTO HIPOLITO | 445 | 5 |
| SANTOS DUMONT | 8.089 | 156 |
| SAO BENTO ABADE | 841 | 9 |
| SAO BRAS DO SUACUI | 911 | 8 |
| SAO DOMINGOS DAS DORES | 1.064 | 13 |
| SAO DOMINGOS DO PRATA | 3.392 | 26 |
| SAO FELIX DE MINAS | 415 | 4 |

| Local de Residência | Casos | Óbitos |
|--------------------------------|--------|--------|
| SAO FRANCISCO | 3.447 | 84 |
| SAO FRANCISCO DE PAULA | 1.050 | 14 |
| SAO FRANCISCO DE SALES | 1.629 | 37 |
| SAO FRANCISCO DO GLORIA | 766 | 10 |
| SAO GERALDO | 1.056 | 30 |
| SAO GERALDO DA PIEDADE | 565 | 14 |
| SAO GERALDO DO BAIXIO | 441 | 7 |
| SAO GONCALO DO ABAETE | 1.175 | 17 |
| SAO GONCALO DO PARA | 579 | 28 |
| SAO GONCALO DO RIO ABAIXO | 2.785 | 31 |
| SAO GONCALO DO RIO PRETO | 742 | 5 |
| SAO GONCALO DO SAPUCAI | 6.153 | 78 |
| SAO GOTARDO | 8.661 | 102 |
| SAO JOAO BATISTA DO GLORIA | 2.350 | 35 |
| SAO JOAO DA LAGOA | 645 | 5 |
| SAO JOAO DA MATA | 913 | 12 |
| SAO JOAO DA PONTE | 698 | 25 |
| SAO JOAO DAS MISSOES | 514 | 7 |
| SAO JOAO DEL REI | 20.642 | 265 |
| SAO JOAO DO MANHUACU | 1.277 | 33 |
| SAO JOAO DO MANTENINHA | 1.058 | 12 |
| SAO JOAO DO ORIENTE | 1.259 | 34 |
| SAO JOAO DO PACUI | 216 | 3 |
| SAO JOAO DO PARAISO | 2.882 | 27 |
| SAO JOAO EVANGELISTA | 1.840 | 23 |
| SAO JOAO NEPOMUCENO | 4.819 | 53 |
| SAO JOAQUIM DE BICAS | 2.874 | 122 |
| SAO JOSE DA BARRA | 1.876 | 20 |
| SAO JOSE DA LAPA | 5.168 | 47 |
| SAO JOSE DA SAFIRA | 570 | 14 |
| SAO JOSE DA VARGINHA | 358 | 1 |
| SAO JOSE DO ALEGRE | 532 | 8 |
| SAO JOSE DO DIVINO | 399 | 4 |
| SAO JOSE DO GOIABAL | 877 | 18 |
| SAO JOSE DO JACURI | 710 | 4 |
| SAO JOSE DO MANTIMENTO | 338 | 3 |
| SAO LOURENCO | 13.859 | 176 |
| SAO MIGUEL DO ANTA | 1.177 | 15 |
| SAO PEDRO DA UNIAO | 708 | 11 |
| SAO PEDRO DO SUACUI | 555 | 12 |
| SAO PEDRO DOS FERROS | 876 | 17 |
| SAO ROMAO | 852 | 8 |
| SAO ROQUE DE MINAS | 1.870 | 21 |
| SAO SEBASTIAO DA BELA VISTA | 1.221 | 16 |
| SAO SEBASTIAO DA VARGEM ALEGRE | 205 | 6 |
| SAO SEBASTIAO DO ANTA | 693 | 14 |
| SAO SEBASTIAO DO MARANHAO | 1.010 | 4 |
| SAO SEBASTIAO DO OESTE | 930 | 17 |
| SAO SEBASTIAO DO PARAISO | 14.781 | 327 |
| SAO SEBASTIAO DO RIO PRETO | 253 | 2 |
| SAO SEBASTIAO DO RIO VERDE | 599 | 4 |
| SAO THOME DAS LETRAS | 1.407 | 8 |
| SAO TIAGO | 2.334 | 19 |
| SAO TOMAS DE AQUINO | 1.388 | 32 |
| SAO VICENTE DE MINAS | 941 | 10 |
| SAPUCAI-MIRIM | 1.880 | 7 |
| SARDOA | 1.060 | 10 |
| SARZEDO | 4.545 | 85 |
| SEM-PEIXE | 284 | 6 |
| SENADOR AMARAL | 1.604 | 11 |
| SENADOR CORTES | 606 | 4 |
| SENADOR FIRMINO | 1.887 | 13 |
| SENADOR JOSE BENTO | 461 | 6 |
| SENADOR MODESTINO GONCALVES | 495 | 8 |
| SENHORA DE OLIVEIRA | 682 | 9 |
| SENHORA DO PORTO | 418 | 2 |
| SENHORA DOS REMEDIOS | 1.023 | 18 |
| SERICITA | 1.076 | 6 |
| SERITINGA | 411 | 4 |
| SERRA AZUL DE MINAS | 314 | |
| SERRA DA SAUDADE | 159 | |
| SERRA DO SALITRE | 2.466 | 43 |
| SERRA DOS AIMORES | 855 | 10 |
| SERRANIA | 1.513 | 26 |
| SERRANOPOLIS DE MINAS | 424 | 2 |
| SERRANOS | 348 | 1 |
| SERRO | 2.287 | 23 |
| SETE LAGOAS | 46.224 | 694 |
| SETUBINHA | 818 | 6 |
| SILVEIRANIA | 268 | 3 |
| SILVIANOPOLIS | 1.143 | 12 |
| SIMAO PEREIRA | 513 | 13 |
| SIMONESIA | 2.673 | 49 |
| SOBRALIA | 673 | 22 |
| SOLEDADE DE MINAS | 1.155 | 10 |
| TABULEIRO | 610 | 14 |
| TAIOBEIRAS | 5.645 | 44 |
| TAPARUBA | 1.033 | 10 |
| TAPIRA | 1.197 | 9 |
| TAPIRAI | 84 | 1 |
| TAQUARACU DE MINAS | 587 | 10 |
| TARUMIRIM | 583 | 46 |
| TEIXEIRAS | 2.264 | 34 |
| TEOFILO OTONI | 20.288 | 371 |
| TIMOTEO | 18.056 | 365 |
| TIRADENTES | 2.313 | 24 |
| TIROS | 1.292 | 19 |
| TOCANTINS | 2.699 | 57 |
| TOCOS DO MOJI | 1.450 | 10 |
| TOLEDO | 1.524 | 33 |
| TOMBOS | 1.470 | 20 |
| TRES CORACOES</ | | |